

The screenshot shows the homepage of the Chancenportal Königswinter. At the top left is the logo, and to its right is the text 'CHANCENPORTAL KÖNIGSWINTER'. On the top right are links for 'ANGEBOTE', 'ANBIETER', and a login button 'Anmelden'. Below this is a banner with the text 'Soziales Leben. Angebote. Hilfen' and 'Chancenportal Königswinter'. The main search area is divided into two sections: 'Was für Angebote suchen Sie?' and 'Wo suchen Sie?'. The first section has a dropdown menu 'Alle Kategorien', a search input field 'Suchbegriff', and a 'Suchen' button. The second section has a dropdown menu 'Alle Ortsteile' and a 'Suchen' button. Below these are filters for 'Zeit / Zeitraum', 'Alter / Zielgruppe', and checkboxes for 'Barrierefrei', 'Kostenfrei', and 'Engagement möglich'. A link '- Weniger anzeigen' is also present.

Arbeitshilfe für Anbieter

Version: 3.0
Stand: 30.06.2023
Verfasser: Redaktionsteam Chancenportal Königswinter

1. Als Anbieter registrieren

Sofern Sie noch kein Nutzerkonto als Anbieter besitzen, müssen Sie sich zunächst registrieren. Rufen Sie die Webseite des Chancenportals Königswinter auf ("http://www.chancenportal-koenigswinter.de/") und klicken Sie oben rechts auf „Anmelden“, anschließend auf „Jetzt registrieren“.

CHANCENPORTAL KÖNIGSWINTER

ANGEBOTE ANBIETER **Anmelden**

Anmelden

Melden Sie sich mit Ihrem Anbieterkonto an, um Angebote einzustellen und zu verwalten.

E-Mail

Passwort

Anmelden

[Passwort vergessen >](#)

Sie sind neu hier und haben noch kein Konto?

Jetzt registrieren >

Geben Sie Ihren Namen, den Namen Ihrer Organisation und Ihre E-Mail-Adresse an.

Als Anbieter registrieren

Sie sind in einer Organisation tätig, die noch nicht im Portal aufgeführt ist? Sie haben weitere Angebote für die Stadt Königswinter, die Sie gerne veröffentlichen möchten? Dann melden Sie sich jetzt an und profitieren Sie.

Ihre Vorteile

- ✓ Anlegen und Verwalten des Anbieterprofils Ihrer Organisation
- ✓ Erstellung und Verwaltung Ihrer Angebote
- ✓ Anlegen weiterer Nutzer für Ihre Organisation

Name*

Jenny Jedermann

Organisation*

Neue Organisation

Name Ihrer Organisation*

Testanbieter

E-Mail*

Jenny.Jedermann@t-online.de

Passwort*

.....


Passwort wiederholen*

.....

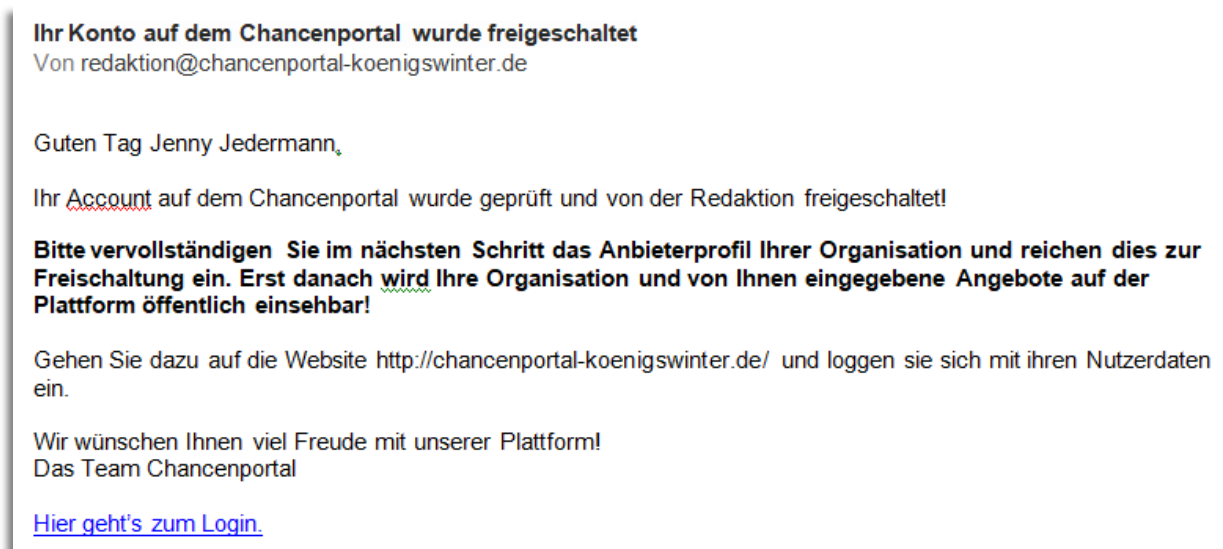
☒ Ich habe die **Nutzungsbedingungen** und **Datenschutzhinweise** gelesen und bin mit ihnen einverstanden*

Jetzt registrieren

Nach Anklicken des Buttons „Jetzt registrieren“ erhalten Sie eine E-Mail m.d.B. um Bestätigung Ihrer Anmeldung:



Sobald Sie Ihre Anmeldung bestätigt haben, prüft das Redaktionsteam Ihre Registrierung und schaltet Sie als Anbieter für das Chancenportal Portal frei. Hierzu erhalten Sie eine Bestätigungsemail:



2. Login

Rufen Sie die Webseite des Chancenportals Königswinter auf ("http://www.chancenportal-koenigswinter.de/anmelden/") und melden Sie sich mit Ihren Login-Daten an.

- Haben Sie sich selbst registriert, verwenden Sie bitte die bei der Registrierung angegebene E-Mail-Adresse und das von Ihnen festgelegte Passwort.
- Wurde Ihr Nutzerkonto durch das Redaktionsteam für Sie angelegt, verwenden Sie bitte die Logindaten, die Ihnen per E-Mail zugesandt wurden.

CHANCENPORTAL KÖNIGSWINTER

ANGEBOTE ANBIETER Anmelden

Login

Bitte geben Sie Ihre Zugangsdaten ein um sich einzuloggen.

Als Anbieter registrieren

Sie sind in einer Organisation tätig, die noch nicht im Portal aufgeführt ist? Sie haben weitere Angebote für die Stadt Königswinter, die Sie gerne veröffentlichen möchten? Dann melden Sie sich jetzt an und profitieren Sie.

Ihre Vorteile

- ✓ Anlegen und Verwalten des Anbieterprofils Ihrer Organisation
- ✓ Erstellung und Verwaltung Ihrer Angebote
- ✓ Anlegen weiterer Nutzer für Ihre Organisation

E-Mail*
Jenny.Jedermann@t-online.de

Passwort*
••••••••

Anmelden

[Passwort vergessen?](#)

Sie sind neu hier und haben noch kein Konto?
[Jetzt registrieren >](#)

* Pflichtfelder

Nach der Anmeldung erscheint die Willkommensseite, auf der Sie auswählen können, was Sie als nächstes bearbeiten möchten:

CHANCENPORTAL KÖNIGSWINTER

ANGEBOTE ANBIETER MEIN KONTO Abmelden

Mein Konto > Übersicht

Willkommen Jenny Jedermann

Nutzen Sie das Konto-Dashboard zur Pflege Ihrer Anbieter- und Angebotsdaten. Starten Sie mit dem ausfüllen und der Einreichung des Anbieterprofils!

Sie sind Administrator Ihrer Organisation und können das Anbieterprofil Ihrer Organisation sowie ihre Angebote pflegen und neue Angebote einstellen. Das Anbieterprofil muss ausgefüllt und freigegeben sein, bevor Ihre Angaben öffentlich sichtbar werden!

Anbieterprofil Ihrer Organisation pflegen

Als Administrator Ihrer Organisation können Sie Ihr Anbieterprofil pflegen.

Angebote pflegen und verwalten

Hier finden Sie eine Übersicht aller Angebote, die für Ihre Organisation / Ihr Anbieterprofil angelegt wurden und von Ihnen bearbeitet oder gelöscht werden können.

Neues Angebot anlegen

Sie haben ein weiteres Angebot, dass Sie auf dieser Plattform veröffentlichen möchten? Hier kommen Sie direkt zum Eingabeformular.

Übersicht

Anbieterprofil

Angebote

Persönliche Daten

[Abmelden](#)

Falls Sie sich nicht selbst registriert haben, denken Sie bitte daran, direkt nach Ihrem ersten Login das Start-Passwort für Ihr Nutzerkonto im Bereich "Persönliche Daten" zu ändern.

3. Anbieterprofil pflegen

Bevor Sie ein Angebot erstellen, sollten Sie zunächst Ihr Anbieterprofil bearbeiten. Sofern durch das Redaktionsteam des Chancenportals bereits einige Daten für Ihr Anbieterprofil angelegt wurden, überprüfen und vervollständigen Sie die Daten.

Willkommen Jenny Jedermann

Nutzen Sie das Konto-Dashboard zur Pflege Ihrer Anbieter- und Angebotsdaten. Starten Sie mit dem ausfüllen und der Einreichung des Anbieterprofils!

Sie sind Administrator Ihrer Organisation und können das Anbieterprofil Ihrer Organisation sowie Ihre Angebote pflegen und neue Angebote einstellen. Das Anbieterprofil muss ausgefüllt und freigegeben sein, bevor Ihre Angaben öffentlich sichtbar werden!

Anbieterprofil Ihrer Organisation pflegen

Als Administrator Ihrer Organisation können Sie Ihr Anbieterprofil pflegen.

Angebote pflegen und verwalten

Hier finden Sie eine Übersicht aller Angebote, die für Ihre Organisation / Ihr Anbieterprofil angelegt wurden und von Ihnen bearbeitet oder gelöscht werden können.

Anbieterprofil Vorschau Speichern

Hinweis: Das Anbieterprofil muss zur Freigabe eingereicht werden und anschließend muss "Veröffentlichen" markiert sein, bevor das Anbieterprofil und auch die Angebote auf der Plattform sichtbar werden.

Angebote sind erst sichtbar, wenn das Anbieterprofil freigeschaltet und veröffentlicht wurde!

Wenn ein optionales Feld (alle Felder ohne *) nicht ausgefüllt ist, wird das entsprechende Feld nicht auf der Anbieterseite angezeigt.

☐ Veröffentlichen

Über den Anbieter

Name der Organisation*

Testanbieter Chancenportal

Unterzeile Organisation

Bereich Königswinter

Kategorie/n *

Bitte wählen

- ☐ Beratung und Unterstützung
- ☐ Finanzielle Hilfen
- ☐ Ombudsleute
- ☐ Lebensmittel und Verpflegung
- ☐ Arbeitslosigkeit

Das Feld „Unterzeile Organisation“ fließt nicht in die Anzeige der postalischen Anschrift ein.

Es kann daher im Falle einer Vielzahl von Angeboten eines Anbieters auch dazu genutzt werden, um bspw. eine Splitting in mehrere (Teil-)Anbieter aus der gleichen Organisationseinheit vorzunehmen.

Bitte wählen Sie ein oder mehrere Themenbereiche aus, um Ihr Angebot zu kategorisieren.

Nutzer des Portals können die vorhandenen Angebote nach Kategorien filtern und so schneller & zielführender die für sie geeigneten Angebote finden.

Kurzbeschreibung / Teaser-Text (max.200 Zeichen)

Erstellung einer Arbeitshilfe für Anbieter

Die Kurzbeschreibung erscheint in der farbigen Übersichtskachel im Hauptmenü "Anbieter".

Langbeschreibung



Die Organisation Testanbieter Chancenportal unterstützt die Erstellung einer Arbeitshilfe (User-Handbuch) für Anbieter im Chancenportal Königswinter.

Die Langbeschreibung erscheint auf der Detailseite des Anbieters.

Content-Bild hinzufügen (max. 1)

Ausgewählte Bilder

+ Datei auswählen

Content-Bild Copyright

Optional können Sie ein Bild einfügen, welches Ihre Angebotspalette charakterisiert.

Zahlen und Fakten

Wichtiges im Überblick

i Hier haben Sie die Möglichkeit, bestimmte Details und/oder Besonderheiten Ihrer Einrichtung einzutragen

☒ Engagement möglich

- Hier können Sie optional weitere Informationen zu Ihrer Organisation hinzufügen. Diese werden in der rechten Spalte unter Zahlen und Fakten ausgespielt. -

Titel

Historie

Beschreibung



Die Organisation Testanbieter Chancenportal wurde in 12/2019 gegründet.

Im Bereich Zahlen und Fakten sollten möglichst keine Angebotsangaben vorweggenommen werden.

Ergänzende Angaben können bspw. Hinweise zu Kooperationspartnern, Historie des Anbieters u.a. sein.

+ weitere Zeile hinzufügen

Adresse und Kontakt

Logo hinzufügen (max. 1)

Ausgewählte Bilder

Adresse *

E-Mail*

Telefonnummer

2. Telefonnummer

Die Adressangaben werden automatisch mit Google-Maps abgeglichen, damit alle Anbieter und Angebote in einer Karte dargestellt werden können.

Adresse und E-Mail sind Pflichtangaben, alle weiteren sind optional.

Für ein einheitliches Erscheinungsbild bitten wir Sie.

- Telefonnummern ohne Klammern und ohne Querstriche anzugeben.
- nach der Vorwahl ein Leerzeichen einzufügen und die weiteren Ziffern grds. in 3er-Blöcken mit Leerzeichen zwischen den Blöcken darzustellen. Sollte eine einzelne Zahl übrigbleiben, bitte ausnahmsweise einen 4er-Block bilden.
- bei einer Telefonnummer eines Nebenstellenanschlusses, die Ziffern der Nebenstelle mit einem Bindestrich von der Rufnummer abzugrenzen (hier: ohne Leerzeichen vor und hinter dem Bindestrich).

...

- Wochentage als Substantiv ("Montag") und nicht als Adverb ("montags") aufzuführen.
- Uhrzeiten im Format "hh:mm - hh:mm Uhr" anzugeben und dabei vor und nach dem Bindestrich ein Leerzeichen zu setzen.

Telefonnummer

 falsch

 falsch

 richtig

 richtig

 richtig

Website

Öffnungszeiten

Ansprechpartner/in

Die Angabe spezifischer Kontaktangaben für die/den Ansprechpartner/in sind freiwillig. Es wird in jedem Fall einen Kontakt-Button mit der allgemeinen Anbieter Email-Adresse geben.

Anrede

Frau

Vorname und Name

Jenny Jedermann

Zuständigkeit

Testperson

Telefon

02244 000 01-0

E-Mail

jenny.jedermann@t-online.de

Profilfoto hinzufügen (max. 1)

+ Datei auswählen

Ausgewählte Bilder

× Angaben
verwerfen

Vorschau

Zur Freigabe
einreichen

Geben Sie zum Schluss noch eine/n Ansprechpartner/in an.

Vergessen Sie bitte nicht den Button „Zur Freigabe einreichen“ anzuklicken, da ansonsten Ihre Daten verloren gehen.

Bei wiederholter Pflege des Anbieterprofils erscheint der Button „Speichern“.

Testanbieter Chancenportal

Bereich Königswinter

Anbieter kontaktieren

Über den Anbieter

Die Organisation Testanbieter Chancenportal unterstützt die Erstellung einer Arbeitshilfe (User-Handbuch) für Anbieter im Chancenportal Königswinter.

Anbieter in Kategorien

Beratung und Unterstützung

Öffnungszeiten

Mittwoch:
08:30 - 11:00 Uhr

Freitag:
15:00 - 17:00 Uhr

Engagement möglich
Ja

Historie

Die Organisation
Testanbieter Chancenportal
wurde in 12/2019 gegründet.

In der Vorschau können Sie sich das soeben erstellte Anbieterprofil in Gänze anzeigen lassen, so wie es später im Portal angezeigt wird.

Adresse und Kontakt

Testanbieter Chancenportal
53639 Königswinter
Auf Karte anzeigen

02244 000 01-0
Jenny.Jedermann(at)t-online.de
www.chancenportal-koenigswinter.de

Ihre Ansprechpartnerin



Jenny Jedermann
Testperson
02244 000 01-0
jenny.jedermann
(at)t-online.de

Anbieter
kontaktieren

4. Ein Angebot anlegen¹

Um ein Angebot anzulegen, wählen Sie in der Übersicht die Kachel "Neues Angebot anlegen". Alternativ können Sie auch über den Button "Angebote" oder die Kachel "Angebote pflegen und verwalten" in die Maske zur Anlage eines neuen Angebotes gelangen.

Übersicht

Anbieterprofil

Angebote

Persönliche Daten

→ Abmelden

Willkommen Jenny Jedermann

Nutzen Sie das Konto-Dashboard zur Pflege Ihrer Anbieter- und Angebotsdaten. Starten Sie mit dem ausfüllen und der Einreichung des Anbieterprofils!

i Sie sind Administrator Ihrer Organisation und können das Anbieterprofil Ihrer Organisation sowie Ihre Angebote pflegen und neue Angebote einstellen. Das Anbieterprofil muss ausgefüllt und freigegeben sein, bevor Ihre Angaben öffentlich sichtbar werden!

Anbieterprofil Ihrer Organisation pflegen

Als Administrator Ihrer Organisation können Sie Ihr Anbieterprofil pflegen.

Angebote pflegen und verwalten

Hier finden Sie eine Übersicht aller Angebote, die für Ihre Organisation / Ihr Anbieterprofil angelegt wurden und von Ihnen bearbeitet oder gelöscht werden können.

Neues Angebot anlegen

Sie haben ein weiteres Angebot, dass Sie auf dieser Plattform veröffentlichen möchten? Hier kommen Sie direkt zum Eingabeformular.

Kerndaten

Autor*

Jenny Jedermann

Name des Angebots*

Arbeitshilfe

Angebotskategorie/n* (Bitte wählen Sie eine Kategorie aus, zu der Ihr Angebot am besten passt.)

Beratung und Unterstützung

☒ **Beratung und Unterstützung**

☐ Finanzielle Hilfen

☐ Ombudsleute

☐ Lebensmittel und Verpflegung

☐ Arbeitslosigkeit

Geben Sie Ihrem Angebot einen passenden Namen und wählen Sie eine oder mehrere Angebotskategorien aus, die inhaltlich zu Ihrem Angebot passen.

¹ Angebote können auch über den Import aus einer Excel-Datei angelegt werden. Näheres hierzu in Kapitel 5.
Arbeitshilfe für Anbieter, Version 3.0, Stand: 30.06.2023

In Abhängigkeit der Terminart, die Sie auswählen, erhalten Sie unterschiedliche Bearbeitungsmasken

The diagram illustrates the selection process for appointment types. A dropdown menu 'Termin/e' is shown with options: 'Ohne Termin', 'Konkrete Daten', 'Zeitraum', 'Täglich', and 'Wöchentlich'. Red arrows indicate the flow from 'Konkrete Daten' to a form with date and time fields, and from 'Wöchentlich' to a form with start date and weekly time slots.

Form for 'Konkrete Daten':

- Termin/e: Konkrete Daten
- Datum*: 08.01.2020
- Uhrzeit von (HH:MM): 10:00
- Uhrzeit bis (HH:MM): 17:00
- + weitere Zeile hinzufügen
- Hinweis! - Uhrzeiten bitte im Format (HH:MM) eingeben. Für einen monatlichen Termin Nutzen Sie bitte die Funktion "Konkrete Daten"

Form for 'Wöchentlich':

- Termin/e: Wöchentlich
- Start-Datum: 06.01.2020
- End-Datum (optional):
- Uhrzeit von (HH:MM) Uhrzeit bis (HH:MM)
- ☒ Montag 09:00 12:00
- ☒ Dienstag 13:00 17:00
- ☐ Mittwoch

Adresse (Wo findet das Angebot statt?) - Bitte zuerst Stadt oder Postleitzahl und dann die Straße eingeben.*

53639 Königswinter, Haus Heisterbach

Zusatzinformationen Angebotsort (z.B. Raum)

Blauer Salon

Stadtteil*

Alle Ortsteile

Altstadt
Dollendorf
Stieldorf und Umgebung
Thomasberg/Heisterbacherrott
Ittenbach
Oberhau
Oberpleis und Umgebung
Umkreis

Zielgruppe*

Alle Zielgruppen

☐ Familien / Schwangerschaft
☐ Kinder
☐ Jugendliche
☐ Erwachsene
☐ Senioren

Adressangaben werden automatisch mit Google-Maps abgeglichen, um Angebotsstandorte in einer Karte darstellen zu können.

Sollten Ihre Adressangaben nicht von Google-Maps verifiziert werden können, schließen Sie die Eingabe der Adressdaten nicht mit der Entertaste ab, sondern springen Sie bitte mit der Tabulatortaste ins nächste Feld.

Falls sich Ihr Angebot primär nicht an Alle richtet, können Sie es auf bestimmte Zielgruppen und/oder Ortsteile von Königswinter eingrenzen.

Beschreibung

Teaser-Text (wird in der Listenansicht angezeigt, max. 200 Zeichen)

Arbeitshilfe für Anbieter

Beschreibung
(Angebotsansicht)



Die Arbeitshilfe für Anbieter gibt Ihnen Hilfestellung beim Anlegen eines Anbieterprofils und bei der Erstellung von Angeboten.
In den angebotenen Sprechstunden werden Fallbeispiele vorgestellt und erörtert. So lernen Sie Schritt-für-Schritt das Tool und seine Möglichkeiten kennen.

Die Beschreibung des Angebots umfasst ...

... eine Kurzbeschreibung (sog. „Teaser-Text“) für die Angebotsübersicht in Kacheldarstellung

und

... eine Langbeschreibung, die nur in der Angebotsansicht angezeigt wird.

Referent/en, Berufsbezeichnung oder Qualifikation

Jenny Jedermann, Testperson

Format

Handbuch, Sprechzeiten

Je nach Art des Angebots können Sie noch Angaben zum Referenten und/oder zum Format Ihres Angebots ergänzen.

Fotos und Videos

Bühnen-Bild (max. 1 Bild)

+ Datei auswählen

Ausgewählte Bilder

Forum Ehrenamt.jpg

Bühnen-Bild Copyright

Quelle: Forum Ehrenamt

Content-Bild (max. 1 Bild)

+ Datei auswählen

Ausgewählte Bilder

CP Bertelsmann.png

Content-Bild Copyright

Quelle: Bertelsmann AG

Bei der Einbindung von Fotos sollten Sie stets die erforderlichen Copyrightangaben anfügen.

Diese werden in der Ansichtsdarstellung am rechten unteren Bildrand dargestellt.

Zusätzliche Informationen

Spezif. Teilnahmebedingungen (z.B. Anmeldung erforderlich; max. 200 Zeichen)

Bitte melden Sie sich zu den Sprechstunden vorab an.

Kursnummer

JJ_2020-01

Max. Teilnehmeranzahl

20

Kosten



kostenfrei



Engagement

Zur Charakterisierung von Workshops, Kursen, Seminaren usw. stehen Ihnen im Bereich „Zusätzliche Informationen“ weitere Freitextfelder zur Verfügung.

Felder, die Sie nicht befüllen, werden in der Angebotsansicht ausgeblendet.

Ansprechpartner/in

Anrede

Frau

Vorname und Name

Jenny Jedermann

Zuständigkeit

Testperson

Telefon

02244 000 01-0

E-Mail

jenny.jedermann@t-online.de

Profilfoto hinzufügen (max. 1)

+ Datei auswählen

Ausgewählte Bilder

✖ Angaben verworfen

Vorschau

Entwurf
speichern

Zur Freigabe
einreichen

Die Kontaktdaten zu Angeboten werden automatisch mit den Anbieterkontaktdaten vorbefüllt.

Falls zum Anbieter abweichende Kontaktdaten angegeben werden sollen, können die vorbefüllten Daten überschrieben werden.

Bitte beachten Sie jedoch, dass in der Angebotsdarstellung als postalische Adresse des Ansprechpartners stets die des Anbieters angezeigt wird.

In der Vorschau sehen Sie, wie das Angebot später für den Nutzer angezeigt wird. (Siehe Beispiel auf der nächsten Seite.)

Vergessen Sie bitte nicht Ihre Angebotsdaten zu speichern.

Anpassungen sind auch danach noch jederzeit möglich.

Für eine Veröffentlichung müssen Sie Ihr Angebot „Zur Freigabe einreichen“. Nach Freigabe durch das Redaktionsteam werden Sie per E-Mail informiert.²

² Die Freigabe durch das Redaktionsteam ist nur in der Startphase des Chancenportals erforderlich. Danach können Sie Ihre Angebote selbst freigeben.

Vorschau auf das Angebot

BERATUNG UND UNTERSTÜTZUNG

Arbeitshilfe

Anbieter kontaktieren



Quelle: Forum Ehrenamt

Ab 06.01.2020 jeden Montag, Dienstag, Freitag

Kloster Heisterbach, 53639 Königswinter, Deutschland

Über das Angebot

Über den Anbieter

Die Arbeitshilfe für Anbieter gibt Ihnen Hilfestellung beim Anlegen eines Anbieterprofils und bei der Erstellung von Angeboten. In den angebotenen Sprechstunden werden Fallbeispiele vorgestellt und erörtert. So lernen Sie Schritt-für-Schritt das Tool und seine Möglichkeiten kennen.



Quelle: Bertelsmann AG

Termindetails

- Jeden Montag
- 09:00 - 12:00 Uhr
- Jeden Dienstag
- 13:00 - 17:00 Uhr
- Jeden Freitag
- 09:00 - 12:00 Uhr

Ort

Kloster Heisterbach
53639 Königswinter
Deutschland
Blauer Raum



Weitere Informationen

Kursnummer	JJ_2020-01
Teilnahmebedingungen	Bitte melden Sie sich zu den Sprechstunden vorab an.
Max. Teilnehmeranzahl	20
Kosten	kostenfrei
Referent/en, Berufsbezeichnung oder Qualifikation	Jenny Jedermann, Testperson
Format	Handbuch, Sprechzeiten

Adresse und Kontakt

Testanbieter Chancenportal
53639 Königswinter

Jenny.Jedermann(at)t-online.de
www.chancenportal-koenigswinter.de

Ihre Ansprechpartnerin



Jenny Jedermann
Testperson
02244 000 01-0
jenny.jedermann(at)
t-online.de

Anbieter kontaktieren

Zum Anbieter >

In Kooperation mit: Forum Ehrenamt Königswinter

5. Anlegen von Angeboten per Import aus einer Excel-Datei

Angebote können auch aus einer Excel-Datei importiert werden. Dies hat den Vorteil, dass Sie Ihre Angebote komfortabel in Excel vorbereiten und mehrere Angebote gleichzeitig hochladen können.

Laden Sie sich hierzu zunächst die Importvorlage herunter.

Angebote

+ neues Angebot anlegen

Neue Angebote importieren (Excel)

[↓ Importvorlage herunterladen](#)

Suchbegriff

[↓ Export aller aktuellen Angebotsdaten](#)

ID	Name	PLZ / ORT	Autor	Zuletzt geändert	Erstellt	Geändert	Status	
39	Arbeitshilfe	53639 Königswinter	Jenny Jedermann	Jenny Jedermann	08.12.2019	09.01.2020	Warte auf Freigabe / Entwurf	

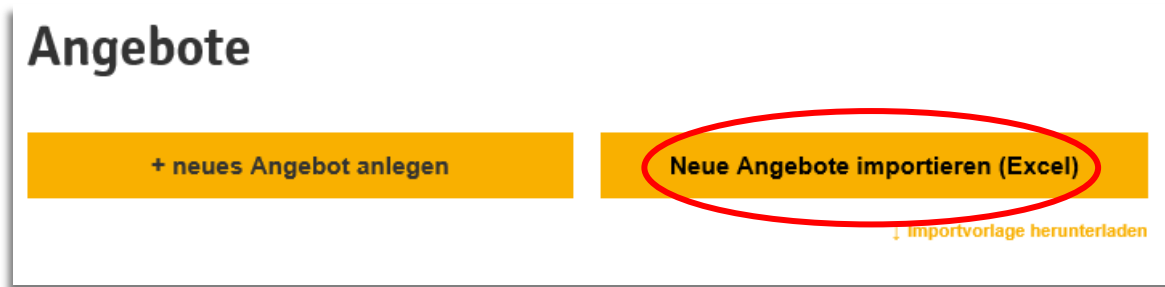
Tragen Sie die Angebotsdaten in der Tabelle ein. Für einzelne Angebotsdaten ist hierzu eine Dropdown-Liste hinterlegt. Den Namen der Exceldatei können Sie beliebig wählen.

ID	Name des Angebots*	Angebotskategorie/n* (Bitte wählen Sie eine Kategorie aus, zu der Ihr Angebot am besten passt.)	Termin/e	Start-Datum*	Uhrzeit
1	Bitte fortlaufend nummerieren (1,2,3...).	Freitext	Einfachauswahl (Bitte Kasten auswählen und auf Pfeil rechts unten klicken) Nur eine Oberkategorie wählbar	Einfachauswahl	Datum (TT.MM.JJJ), Für mehrere Daten eine neue Zeile mit selben Angebotsnummern verwenden
2					
3	1	Testangebot	Beratung und Unterstützung	Wöchentlich	06.01.2020
4	1		Beratung und Unterstützung		01.2020
5	1		Bildung	Ohne Termin	01.2020
6			Demenz	Konkrete Daten	
7			Finanzielle Hilfen	Zeitraum	
8			Freizeit	Täglich	
9			Gesetzliche Betreuung	Wöchentlich	
10			Gesundheit und Prävention		
11			Gewalt		

Bevor Sie eine Vielzahl an Angeboten in der Excelliste anlegen, testen Sie für sich den Import der Angebotsdaten, um sicherzugehen, dass die Angebote später auch so angezeigt werden, wie Sie sich das wünschen.

! Verändern Sie in keinem Fall das Tabellenformat (d.h. Benennung und Aufteilung der Spalten), dies kann ansonsten zu Fehlern beim Datenimport führen.

Laden Sie die ausgefüllte Import-Datei über den Button "Neue Angebote importieren" hoch.



Überprüfen und - falls nötig - ergänzen Sie die hochgeladenen Angebote in der Angebotsliste. Klicken Sie anschließend den Button „Zur Freigabe einreichen“ an. Sobald Ihr Angebot durch das Redaktionsteam freigegeben wurde, erhalten Sie eine Bestätigungs-E-Mail.³

Bereits im Chancenportal erfasste Angebote können Sie in eine Excel-Datei exportieren, um diese offline zu archivieren und/oder als Bearbeitungsvorlage für weitere Angebote zu nutzen.



6. Unterstützung und Support

Bei Fragen zur Handhabung des Chancenportals oder wenn technische Probleme auftreten wenden Sie sich bitte vertrauensvoll an Ihr

Redaktionsteam Chancenportal
 E-Mail: redaktion@chancenportal-koenigswinter.de
 Telefon: 02223 9236-36
 Fax: 02223 9236-22

Viel Erfolg mit dem Chancenportal!

³ Die Freigabe durch das Redaktionsteam ist nur in der Startphase des Chancenportals erforderlich. Danach können Sie Ihre Angebote selbst freigeben.